

Wandeinbauleuchte für den Außenbereich

Material: Polycarbonat

Eingebauter Treiber

Lichtquelle: LED-Einheit

Farbpassende Inbusschrauben aus Edelstahl

Versionen auf Anfrage (Zusatzcode):

24V 24V-Niederspannung

Abmessungen	70 x 130 x 49 mm
Lichtquelle	LED
Wattleistung	4.5 W
Stromversorgung	220-240 V 50/60 Hz
Lichtquellenlichtstrom	265 lm
Leuchten-Lichtstrom	168 lm
Leuchten-Lichtausbeute	37 lm/W
Color Rendering Index – CRI	85
LED-Energieeffizienzklasse	G
Elektrische Schutzklasse	Klasse II
Schutzart IP	IP 65
Mechanische Schlagfestigkeit	IK 10 (20 joules)
Normen	EN 60598-1 +2-2
Gewicht	0.21 kg
Konformität	CE UK CA

CODE OPTIONS

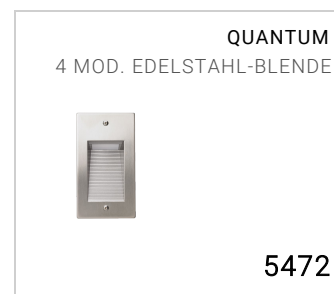
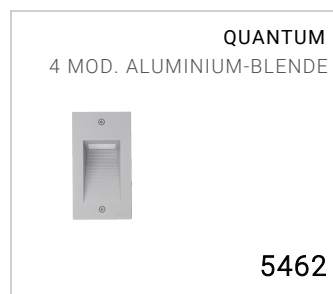
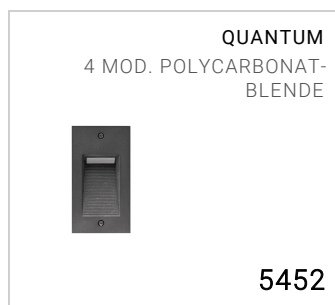
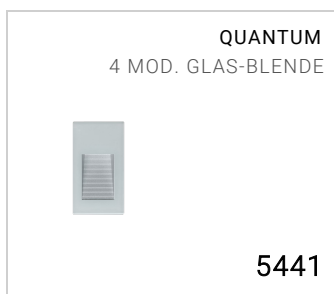
FARBTEMPERATUR

3K 3000K
4K 4000K

QUANTUM 4 MOD. VERTICAL LED 4.5W

5425

KOMPONENTEN



QUANTUM DIE SERIE

