









Paar Halterungen zur Befestigung der SUPERMAXI-Leuchte am Kanal Art. 5692

Bei der Leuchte sind keine zusätzlichen Bohrungen erforderlich

Material: Stahl

Abmessungen	40 x 12 mm
Gewicht	0.3 kg
Konformität	CE UK CA

FIXTURES RELATED

<p>SUPERMAXI L 1007</p>  <p>5212</p>	<p>SUPERMAXI L 1007</p>  <p>5213</p>	<p>SUPERMAXI L 1348</p>  <p>5221</p>	<p>SUPERMAXI L 1348</p>  <p>5223</p>
<p>SUPERMAXI L 1578</p>  <p>5232</p>	<p>SUPERMAXI L 1578</p>  <p>5233</p>	<p>SUPERMAXI MODUL CORRIDOR – 1 BEWEGUNGSMELDER</p>  <p>5700</p>	<p>SUPERMAXI MODUL CORRIDOR – 2 BEWEGUNGSMELDER</p>  <p>5704</p>

CODE OPTIONS

FINISHING

NE SCHWARZ